



# ACCEDA-Justicia

Guía Rápida para la solicitud de copia EJE



GOBIERNO  
DE ESPAÑA

MINISTERIO  
DE JUSTICIA

SOCIEDAD DE ESTADO  
DE JUSTICIA

SECRETARÍA GENERAL  
PARA LA PROSECUCIÓN Y CAJERÍA  
DEL SERVICIO PÚBLICO DE JUSTICIA

DIRECCIÓN GENERAL DE TRANSFORMACIÓN  
DIGITAL DE LA ADMINISTRACIÓN DE JUSTICIA

SUBDIRECCIÓN GENERAL DE  
IMPULSO E INNOVACIÓN DE LOS  
SERVICIOS DIGITALES DE JUSTICIA



JUSTICIA  
2030

## Ficha del Documento

AUTOR	Centro de Competencias Digitales
ÁREA	SGPGT
PROYECTO	ACCEDA-Justicia
LUGAR DE REALIZACIÓN	SGPTD
NOMBRE DEL DOCUMENTO	20230310 - DOC- GR_Acceda solicitud de copia EJE

## Control de Versiones del Documento

VERSIÓN	AUTOR	FECHA	DESCRIPCIÓN
0.1	Centro de Competencias Digitales	11/12/2020	En esta guía vamos a conocer el proceso a seguir para solicitar una copia de un Expediente Judicial, así como, proceder a su descarga.
0.2	Centro de Competencias Digitales	16/02/2021	En esta versión se incluyen las mejores que se han incluido en esta nueva versión de la herramienta.
0.3	Centro de Competencias Digitales	02/03/2021	En esta versión se incluyen consejos a tener en cuenta por parte de los profesionales
0.4	Centro de Competencias Digitales	28/02/2022	En esta versión se incluye actualización de visualización de las solicitudes enviadas.
0.5	Centro de Competencias Digitales	30/08/2022	En esta versión se incluye actualización de búsqueda de códigos de tipo de procedimiento.
0.6	Centro de Competencias Digitales	10/03/2023	En esta versión se incluyen modificaciones tras una revisión y actualización del epigrafiado.

# Índice

1	INTRODUCCIÓN .....	1
2	CÓMO ACCEDER A ACCEDA JUSTICIA.....	1
3	SOLICITUD DE COPIA DE EXPEDIENTE JUDICIAL ELECTRÓNICO .....	3
3.1	REVISIÓN DE SOLICITUDES .....	14
4	RECEPCIÓN DE COPIA DE EXPEDIENTE .....	15
5	CADUCIDAD DE LOS ARCHIVOS .....	20

## 1 INTRODUCCIÓN

**ACCEDA-Justicia** es un proyecto que **facilita la comunicación entre interesados o profesionales y Órganos Judiciales de la Administración de Justicia** con el objetivo de **minimizar los tiempos** que conlleva, entre otros, el proceso de solicitud de **copias de Expedientes Judiciales**.

De este modo, **ACCEDA-Justicia** nos permite **solicitar documentación** de los expedientes judiciales o copia íntegra de los procedimientos **de forma telemática** sin necesidad de desplazarnos a los órganos judiciales. Los únicos requisitos que nos marca el sistema es que estemos personados en el procedimiento y dispongamos de un certificado electrónico válido para verificar nuestra identidad.

## 2 CÓMO ACCEDER A ACCEDA JUSTICIA

Para acceder a Subsele de **ACCEDA-Justicia** introducimos en el buscador la URL de Acceda: **<https://acceda.justicia.es>** y clicamos sobre el icono **Acceso** situado en la esquina superior derecha.



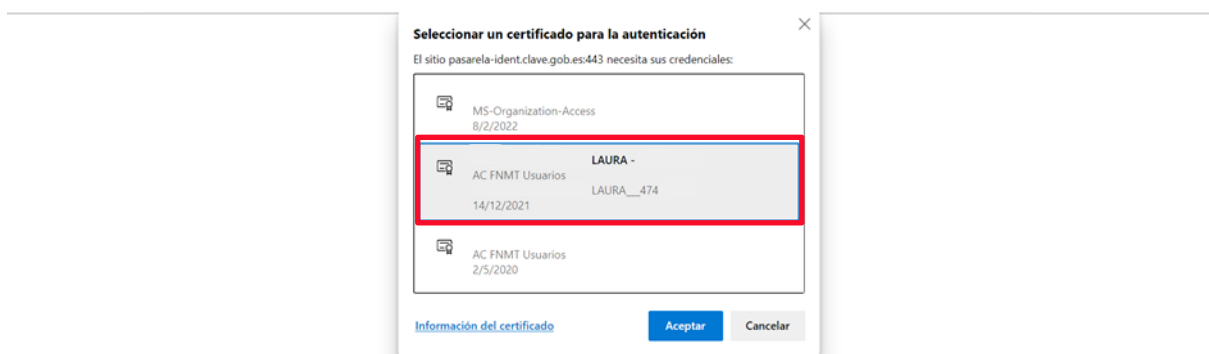
A continuación, pulsamos sobre **Acceso con Cl@ve** y la aplicación nos dirige a la pantalla de elección de firmas y acceso.



Seleccionamos el método de identificación elegido para acceder; en este caso vamos a realizar el acceso mediante **Certificado electrónico**:



Seleccionamos el certificado correspondiente y accedemos como usuario registrado en **ACCEDA-Justicia**.



Finalmente accedemos a la aplicación que nos dirige de forma automática al menú de **Mis Solicitudes**.



### 3 SOLICITUD DE COPIA DE EXPEDIENTE JUDICIAL ELECTRÓNICO

Para solicitar la **Copia de expedientes judiciales** clicamos sobre la pestaña de **Solicitudes** situada en la pantalla de inicio.

Además, disponemos de un acceso directo a este trámite en la pantalla principal.

Si accedemos mediante la pestaña de **Solicitudes** debemos seleccionar el trámite **Copia de expedientes Judiciales**:



## IMPORTANTE



Cuando accedemos al sistema nos muestra automáticamente la pestaña de Mis Solicitudes para darnos aviso de los expedientes en trámite.

En la siguiente pantalla pulsamos sobre el enlace **Solicitud de copia de expediente judicial electrónico**:



A continuación, accedemos al formulario de **Solicitud de copia de expediente judicial electrónico**:

**Sede electrónica**  
Ministerio de Justicia

INICIO SOLICITUDES MIS SOLICITUDES MIS NOTIFICACIONES AYUDA

Inicio / Copia de expedientes judiciales / Solicitud de copia de expediente judicial electrónico

### Solicitud de copia de expediente judicial electrónico

Seleccione Comunidad Autónoma y Provincia

Provincia\* -- Seleccione Provincia

Partido Judicial\* -- Seleccione Partido Judicial

Orden\* --- Seleccione ---

Organo\* --- Seleccione ---

Enviar

En primer lugar, cumplimentamos los datos relativos a la Comunidad Autónoma y Provincia y pulsamos sobre **Enviar**.

**Portal de Servicios Digitales**

INICIO SOLICITUDES MIS SOLICITUDES MIS NOTIFICACIONES AYUDA

Inicio / Copia de expedientes judiciales / Solicitud de copia de expediente judicial electrónico

### Solicitud de copia de expediente judicial electrónico

Seleccione Comunidad Autónoma y Provincia

Provincia\* Murcia

Partido Judicial\* Murcia

Orden\* Civil

Organo\* Sección 1ª de la A. Prov. Murcia

Enviar

A continuación, debemos de cumplimentar el formulario con los datos relativos a **Solicitante**:

**Portal de Servicios Digitales** INICIO SOLICITUDES MIS SOLICITUDES MIS NOTIFICACIONES AYUDA

Solicitud de copia de expediente judicial electrónico

### Solicitud de copia de expediente judicial electrónico

(\*) Campo obligatorio

**Solicitante**

Nombre y Apellidos  
LAURA I

Cód. de identificación

Correo electrónico\* pruebas@justicia.es

Teléfono

Actúa

☒ En nombre propio

☐ En representación del interesado (físico / jurídico)



**Portal de Servicios Digitales** INICIO SOLICITUDES MIS SOLICITUDES MIS NOTIFICACIONES AYUDA

(\*) Campo obligatorio

**Solicitante**

Nombre y Apellidos

Cód. de identificación

Correo electrónico\* pruebas@justicia.es

Teléfono

Actúa

☒ En nombre propio

☐ En representación del interesado (físico / jurídico)

Rol del solicitante\* Abogado/a

Colegio\* -- Seleccione --

Número de colegiado \*

## TEN EN CUENTA



Veremos campos diferentes a cumplimentar en el formulario de solicitud según el tipo de Rol del solicitante que seleccionemos en cada caso.

Tras ello, cumplimentamos los datos referentes al procedimiento y adjuntamos la documentación correspondiente a la solicitud.

**Datos del procedimiento**

Código de procedimiento \* ORD

Número de procedimiento \* 0000055

Año del procedimiento (Ej. 2020) \* 2020

Procedimiento ORD 0000055/2020

Intervención en el procedimiento \* Parte Demandante

Observaciones

Documentos

Tamaño máximo: 1000 Mb. Formatos permitidos: txt, zip, rar, tar, 7z, gz, jpeg, jpg, gif, png, eps, pdf, ods, odt, doc, docx, xls, xlsx, csv, xlsx, xades, wav, wma, oda, ogg, mov, mp3, mp4, m4v, asf, avi, mpeg, wmv

No se ha seleccionado ningún archivo

En primer lugar, debemos de indicar el **Código de procedimiento**. Para facilitar su búsqueda y selección, Acceda nos muestra el listado de procedimientos correspondientes al introducir los dos primeros caracteres de cada categoría.

**Portal de Servicios Digitales** INICIO SOLICITUDES MIS SOLICITUDES MIS NOTIFICACIONES AYUDA

**Datos del procedimiento**

Código de procedimiento \*

Número de procedimiento \*

Año del procedimiento (Ej. 2020) \*

Procedimiento

Intervención en el procedimiento \* -- Seleccione --

Observaciones

Documentos  
Tamaño máximo: 1000 Mb. Formatos permitidos: txt, zip, rar, tar, 7z, gz, jpeg, jpg, gif, tiff, png, eps, pdf, ods, odt, doc, docx, xls, xlsx, csv, xslx, xades, wav, wma, cda, ogg, mov, mp3, mp4, mkv, asf, avi, mpeg, wmv

**Portal de Servicios Digitales** INICIO SOLICITUDES MIS SOLICITUDES MIS NOTIFICACIONES AYUDA

**Datos del procedimiento**

Código de procedimiento \* OR

Número de procedimiento \*

Año del procedimiento (Ej. 2020) \*

Procedimiento

Intervención en el procedimiento \*

Observaciones

Documentos  
Tamaño máximo: 1000 Mb. Formatos permitidos: txt, zip, rar, tar, 7z, gz, jpeg, jpg, gif, tiff, png, eps, pdf, ods, odt, doc, docx, xls, xlsx, csv, xslx, xades, wav, wma, cda, ogg, mov, mp3, mp4, mkv, asf, avi, mpeg, wmv

Elegir archivo No se ha seleccionado

(1) REC. ORDINARIO contra Disposiciones  
(180) Pz Incidente concursal impugnación lista acreedores reapertura (180)  
(186) Pz Incidente concursal sobre autorización Judicial (186)  
(188) PZ.INC. CONC. SOBRE AUTORIZACION JUDICIAL(188)  
(195) Incidente concursal en materia laboral (artículo 195 LC)  
(2) REC. ORDINARIO(c/a)  
(204) REC. CONTENCIOSO. DISCIPLI. MILITAR ORDINARIO  
(5) ERROR JUDICIAL  
(6) ERROR JUDICIAL  
(7) ERROR JUDICIAL  
(96B) Incidente concursal, oposición a la decisión de la Administración concursal sobre comunicaciones posteriores (Art. 96 bis. 3)  
(A01) RECURSO ORDINARIO  
(A33) Pz Incidente concursal recusación administradores concursales (Art 33 LC)  
(A39) Conflictos jurisdicción entre juzgados y tribunales ordinarios y militares. Art. 39 LOPJ  
(A40) Pz Incidente concursal Anulación actos deudor (Art 40.7 LC)  
(A42) CONFLICTO COMPETENCIA JUZ/TRIB DISTINTO ORDEN  
(A62) Pz Incidente concursal Resolución contrato por incumplimiento (Art 62 LC)  
(A64) INCIDENTE CONCURSAL LABORAL  
(A65) Incidente concursal en materia laboral, extinción o suspensión de los contratos del personal de alta dirección (Art. 65 LC)

Si introducimos las siglas completas se acota la búsqueda y los resultados mostrados por el desplegable.

**Portal de Servicios Digitales** INICIO SOLICITUDES MIS SOLICITUDES MIS NOTIFICACIONES AYUDA

**Datos del procedimiento**

Código de procedimiento \* ORD

Número de procedimiento \*

Año del procedimiento (Ej. 2020) \*

Procedimiento

Intervención en el procedimiento \*

Observaciones

Documentos  
Tamaño máximo: 1000 Mb. Formatos permitidos: txt, zip, rar, tar, 7z, gz, jpeg, jpg, gif, tiff, png, eps, pdf, ods, odt, doc, docx, xls, xlsx, csv, xslx, xades, wav, wma, cda, ogg, mov, mp3, mp4, mkv, asf, avi, mpeg, wmv

Elegir archivo No se ha seleccionado

(1) REC. ORDINARIO contra Disposiciones  
(2) REC. ORDINARIO(c/a)  
(204) REC. CONTENCIOSO. DISCIPLI. MILITAR ORDINARIO  
(A01) RECURSO ORDINARIO  
(A39) Conflictos jurisdicción entre juzgados y tribunales ordinarios y militares. Art. 39 LOPJ  
(A42) CONFLICTO COMPETENCIA JUZ/TRIB DISTINTO ORDEN  
(CNO) CONCURSO ORDINARIO  
(DGE) Declaración de gastos extraordinarios (art. 776.4 LEC)  
(ERA) Orden de embargo o aseguramiento de prueba(desglose de ERX)  
(ERD) Orden de embargo o aseguramiento de prueba(desglose de ERX)  
(G08) BENEFIC PENIT.REDENCIONES ORDINARIAS  
(G09) BENEFIC PENIT.REDENCIONES EXTRAORD  
(NUL) PIEZA NULIDAD DE ACTUACIONES EXTRAORDINARIAS  
(ODE) Orden Europea de detención y entrega  
(OED) ORDEN EUROPEA DETENCION Y ENTREGA  
(OEI) ORDEN EUROPEA DE INVESTIGACION  
(OR1) ORDINARIO DERECHO AL HONOR-249.1.1  
(OR2) Procedimiento ordinario (derecho al honor, la intimidad, la propia imagen y cualquier otro derecho fundamental - 249.1.2)  
(OR3) ORDINARIO IMPUGN. ACUERDOS SOCIALES-249.1.3  
(OR4) ORDINARIO DEFENSA COMPETENCIA-249.1.4

Tras ello, para incluir el **Código de procedimiento** seleccionamos la opción correspondiente del listado y la misma queda registrada en el formulario.

Procedimiento	(DGE) Declaración de gastos extraordinarios (art. 776.4 LEC)	
Intervención en el procedimiento *	(ERA) Orden de embargo o aseguramiento de prueba(desglose de ERX)	
Observaciones	(ERD) Orden de embargo o aseguramiento de prueba(desglose de ERX)	
	(G08) BENEFIC PENIT,REDENCIONES ORDINARIAS	
	(G09) BENEFIC PENIT,REDENCIONES EXTRAORD	
	(NUL) PIEZA NULIDAD DE ACTUACIONES EXTRAORDINARIAS	
	(ODE) Orden Europea de detención y entrega	
	(OED) ORDEN EUROPEA DETENCION Y ENTREGA	
	(OEI) ORDEN EUROPEA DE INVESTIGACION	
Documentos	(OR1) ORDINARIO DERECHO AL HONOR-249.1.1	
Tamaño máximo: 1000 Mb. Formatos wmv	(OR2) Procedimiento ordinario (derecho al honor, la intimidad, la propia imagen y cualquier otro derecho fundamental - 249.1.2)	sv, asf, avi, mpeg,
<input type="button" value="Elegir archivo"/> No se ha sele	(OR3) ORDINARIO IMPUGN. ACUERDOS SOCIALES-249.1.3	
	(OR4) ORDINARIO DEFENSA COMPETENCIA-249.1.4	
	(OR5) ORDINARIO CONTRATACION-249.1.5	
	(OR6) ORDINARIO ARRENDAMIENTOS-249.1.6	
	(OR7) ORDINARIO RETRACTO-249.1.7	
	(OR8) ORDINARIO LPH-249.1.8	
	(OR9) ORD. RESP. ADMINISTRADOR. CONCURSAL	
	<b>(ORD) PROCEDIMIENTO ORDINARIO</b>	
	(ORM) PROCEDIMIENTO ORDINARIO (CONCURSAL)	

---

**Portal de Servicios Digitales** INICIO SOLICITUDES MIS SOLICITUDES MIS NOTIFICACIONES AYUDA

**Datos del procedimiento**

Código de procedimiento \* **(ORD) PROCEDIMII**

Número de procedimiento \*

Año del procedimiento (Ej. 2020) \*

Procedimiento

Intervención en el procedimiento \* --- Seleccione ---

Observaciones

Documentos  
Tamaño máximo: 1000 Mb. Formatos permitidos: bdt, zip, rar, tar, 7z, gz, jpeg, jpg, gif, tiff, png, eps, pdf, ods, odt, doc, docx, xls, xlsx, csv, xsig, xades, wav, wma, oda, ogg, mov, mp3, mp4, mkv, asf, avi, mpeg, wmv

No se ha seleccionado ningún archivo

A continuación, cumplimentamos el número y año del procedimiento, así como el tipo de intervención en el mismo.

**Portal de Servicios Digitales** INICIO SOLICITUDES MIS SOLICITUDES MIS NOTIFICACIONES AYUDA

**Datos del procedimiento**

Código de procedimiento \* (ORD) PROCEDIMII

Número de procedimiento \* 0000055

Año del procedimiento (Ej. 2020) \* 2020

Procedimiento ORD 0000055/2020

Intervención en el procedimiento \* Parte Demandante

Observaciones

Documentos  
 Tamaño máximo: 1000 Mb. Formatos permitidos: bit, zip, rar, tar, 7z, gz, jpeg, jpg, gif, tiff, png, eps, pdf, ods, odt, doc, docx, xls, xlsx, csv, xlsx, xades, wav, wma, cda, ogg, mov, mp3, mp4, mkv, asf, avi, mpeg, wmv

**Elegir archivo** No se ha seleccionado ningún archivo

Finalmente, adjuntamos la documentación correspondiente a la copia de Expediente electrónico que estamos cumplimentando, para ello pulsamos sobre **Elegir Archivo**.

**Portal de Servicios Digitales** INICIO SOLICITUDES MIS SOLICITUDES MIS NOTIFICACIONES AYUDA

**Datos del procedimiento**

Código de procedimiento \* (ORD) PROCEDIMII

Número de procedimiento \* 0000055

Año del procedimiento (Ej. 2020) \* 2020

Procedimiento ORD 0000055/2020

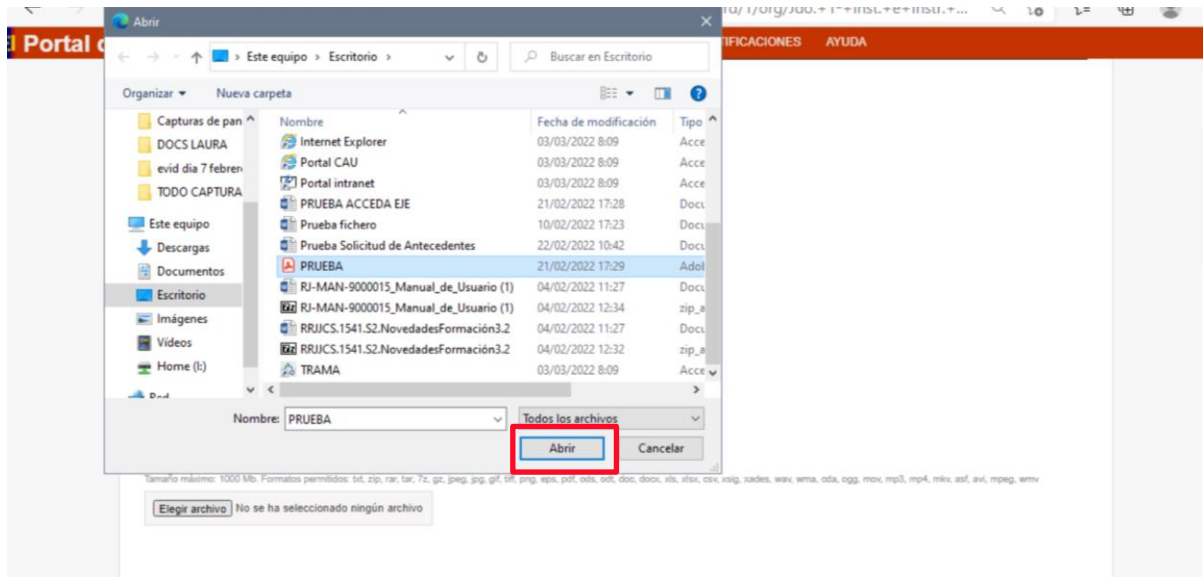
Intervención en el procedimiento \* Parte Demandante

Observaciones

Documentos  
 Tamaño máximo: 1000 Mb. Formatos permitidos: bit, zip, rar, tar, 7z, gz, jpeg, jpg, gif, tiff, png, eps, pdf, ods, odt, doc, docx, xls, xlsx, csv, xlsx, xades, wav, wma, cda, ogg, mov, mp3, mp4, mkv, asf, avi, mpeg, wmv

**Elegir archivo** No se ha seleccionado ningún archivo

Seleccionamos el documento correspondiente y pulsamos sobre **Abrir**.



Tras ello, aparece en pantalla la confirmación de subida de fichero al formulario:

The screenshot shows the 'Portal de Servicios Digitales' interface. The top navigation bar includes 'INICIO', 'SOLICITUDES', 'MIS SOLICITUDES', 'MIS NOTIFICACIONES', and 'AYUDA'. The main content area is titled 'Datos del procedimiento' (Procedure data). It contains the following fields:

- Código de procedimiento \*: ORD
- Número de procedimiento \*: 0000055
- Año del procedimiento (Ej. 2020) \*: 2020
- Procedimiento: ORD 0000055/2020
- Intervención en el procedimiento \*: Parte Demandante
- Observaciones: (Empty text area)

Below the form, there is a section for 'Documentos' (Documents) with a file upload status: 'Fichero subido: PRUEBA.pdf (174.61KB) [eliminar]' (File uploaded: PRUEBA.pdf (174.61KB) [delete]). The file size is 174.61 KB.

Y, finalmente, clicamos sobre **Enviar**.

The screenshot shows the same 'Portal de Servicios Digitales' interface as the previous one, but with the 'Enviar' (Send) button highlighted with a red box at the bottom right of the page. The form fields and document upload status remain the same.

A continuación, la aplicación nos lleva a la pantalla de **confirmación y firma de datos** de la solicitud generada. Para ello pulsamos sobre **Firmar** y la aplicación conecta con **Autofirm@**:

## IMPORTANTE



Si no aceptamos el consentimiento mostrado en los formularios de firma de Acceda, el sistema no nos permitirá avanzar en el proceso de solicitud.

Pulsamos nuevamente sobre el botón **Firmar** y obtenemos nuestro **justificante de solicitud**.



Una vez firmado, podremos descargarnos el justificante de la solicitud, clicando sobre la opción **Justificante Registro o Solicitud**.

Ministerio de Justicia

INICIO SOLICITUDES MIS SOLICITUDES MIS NOTIFICACIONES AYUDA

**Su solicitud ha sido registrada con éxito**  
Envío correcto. Sus datos han sido guardados correctamente.

Inicio / Solicitud / Solicitud de copia de expediente judicial electrónico

### Solicitud de copia de expediente judicial electrónico

*Expedientes Judicial*

Formulario

Formulario de Acceso al Expediente Judicial

Descripción

Nº Expediente

009-000059

Numero de asiento registral:

OG0015822e2000006259

Fecha

2020-11-23 08:43:15

Justificante registro

Solicitud

**Utilidades**

Validación de documentos electrónicos

**¿Necesitas ayuda?**  
Consulte nuestra sección de preguntas frecuentes, envíe una incidencia a nuestro servicio técnico

Estos justificantes también podrán ser descargados desde la opción **Mis solicitudes** en el momento que deseemos. Para ello, debemos clicar sobre el botón **Solicitud** que aparece destacado.

**Portal de Servicios Digitales** INICIO SOLICITUDES MIS SOLICITUDES MIS NOTIFICACIONES AYUDA

### Mis solicitudes

Listado de expedientes ordenado por fecha

Filtrar

Todos 1

Copia de expedientes judiciales 1

Solicitud de copia de expediente judicial electrónico 1

21 de febrero, 2022

**009-076306**  
Solicitud de copia de expediente judicial electrónico

✓ Revisar (21-02-2022)

Laura

**Solicitud** Comunicaciones Requerimientos Resolución

1

A continuación, se abre un desplegable con tres documentos en formato **PDF**, todos ellos descargables.

- ▶ Glosario de términos
- ▶ Justificante de registro
- ▶ Solicitud

Portal de Servicios Digitales

[INICIO](#)
[SOLICITUDES](#)
[MIS SOLICITUDES](#)
[MIS NOTIFICACIONES](#)
[AYUDA](#)

Mis solicitudes

Listado de expedientes ordenado por fecha

Filtrar

Todos

Copia de expedientes judiciales

Solicitud de copia de expediente judicial electrónico

21 de febrero, 2022

009-076306

Solicitud de copia de expediente judicial electrónico

✓ Revisar (21-02-2022)

[Solicitud](#)
[Comunicaciones](#)
[Requerimientos](#)
[Resolución](#)

Glosario\_términos\_TIC\_Justicia.pdf 561.831 kb

Justificante de registro.pdf 31.392 kb

Solicitud.pdf 92.839 kb

Para obtener la solicitud clicamos sobre el botón **Solicitud** y aparecerá el siguiente documento:

**MINISTERIO  
DE JUSTICIA**

Gobierno en Acción

Nº EXPEDIENTE: 009-000059  
FECHA EXPIRACIÓN: 23 de noviembre de 2020  
NÚM. REGISTRO: OG0015822e2000006259

Nombre:

ANA

Cód. de identificación:

Teléfono:

913902623

Correo electrónico:

ana.justicia.es

**Procedimiento:** Solicitud ue copia de expediente judicial electrónico

**Datos de la solicitud:**

Rol del Solicitante  
Abogado/a

Colegio  
Madrid

Número de colegiado  
123456

Órgano  
**Seleccione Comunidad Autónoma y Provincia**  
Cuenca (Cuenca)

Jurisdicción  
Social

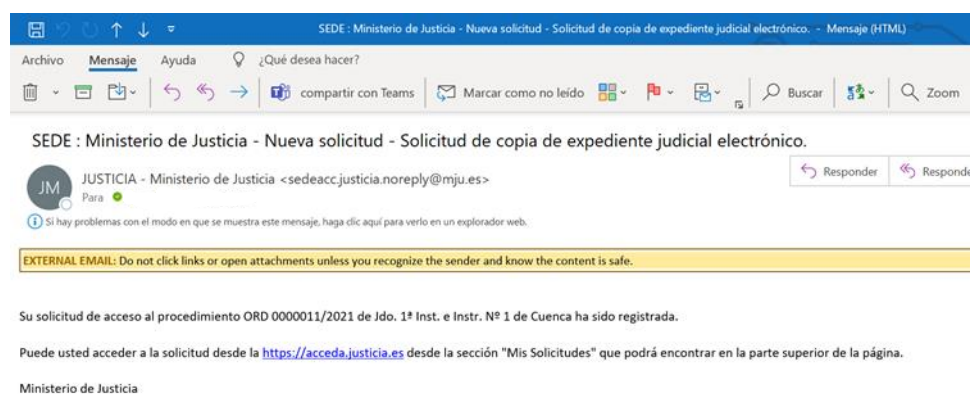
Pertido Judicial  
CUENCA

Órgano

Abriendo Solicitud.pdf...

Mostrar todo

Además, el sistema nos envía de forma automática e inmediata un **email** confirmando el registro de nuestra solicitud.



## RECUERDA



La solicitud de copia de expedientes vía Acceda no elimina la necesidad de seguir las operativas actuales dictadas por los Partidos Judiciales, con relación a la solicitud previa del expediente vía Lexnet.

### 3.1 Revisión de Solicitudes

Una vez que hemos realizado las solicitudes en **Acceda**, podemos visualizarlas a través del apartado **Mis Solicitudes** situado en la pantalla principal.

Además, se ha creado un acceso directo al menú de **Mis solicitudes** en la parte superior derecha de la pantalla:



A continuación, la aplicación nos muestra el menú que recoge las solicitudes creadas; éstas aparecen por defecto **ordenadas por fecha**.





**Sede electrónica**  
Ministerio de Justicia

INICIO SOLICITUDES MIS SOLICITUDES MIS NOTIFICACIONES AYUDA

Inicio / Mis solicitudes

### Mis solicitudes

Listado de expedientes ordenado por fecha

Filtrar

Todos 5

Copia de expedientes judiciales 5

09 de diciembre, 2020

**009-000129**  
Solicitud de copia de expediente judicial electrónico

Aceptada

Solicitud Comunicaciones 1 Requerimientos Resolución

notas (5)

01 de diciembre, 2020

**009-000083**  
Solicitud de copia de expediente judicial electrónico

Si hacemos clic sobre la nota, podemos visualizar la **contraseña** que vamos a necesitar para **extraer** los documentos del expediente judicial.

**Sede electrónica** INICIO SOLICITUDES MIS SOLICITUDES MIS NOTIFICACIONES AYUDA

Copia de expedientes judiciales 5

09 de diciembre, 2020

**009-000129**  
Solicitud de copia de expediente judicial electrónico

Aceptada

Ana Ruiz

Solicitud Comunicaciones 1 Requerimientos Resolución

notas (5)

09/12/2020

**Nota**  
12/2020

01 de diciembre, 2020

**009-000083**  
Solicitud de copia de expediente judicial electrónico

Aceptada

Ana Ruiz

Solicitud Comunicaciones Requerimientos Resolución

notas (5)

25 de noviembre, 2020

**009-000071**  
Solicitud de copia de expediente judicial electrónico

Aceptada

Para poder **descargar el Expediente Judicial**, hemos de clicar sobre la opción **Comunicaciones**; para saber que esta opción contiene documentación, lo comprobamos viendo que su color ha cambiado a color rojo.

**Sede electrónica** INICIO SOLICITUDES ▼ MIS SOLICITUDES MIS NOTIFICACIONES AYUDA

### Mis solicitudes

Listado de expedientes ordenado por fecha

Filtrar ▼

Todos 3

Copia de expedientes judiciales 3

25 de noviembre , 2020

**009-000071**  
Solicitud de copia de expediente judicial electrónico

Aceptada

Ana Ruiz sandoval 48545093M

Solicitud **Comunicaciones** ☐ Requerimientos ☐ Resolución

notas (2)

COM\_178\_1607844001\_visor\_1606308488974\_OAL\_0001207\_2018.zip 184.732 kb

23 de noviembre , 2020

**Sede electrónica** INICIO SOLICITUDES ▼ MIS SOLICITUDES MIS NOTIFICACIONES AYUDA

### Mis solicitudes

Listado de expedientes ordenado por fecha

Filtrar ▼

Todos 3

Copia de expedientes judiciales 3

25 de noviembre , 2020

**009-000071**  
Solicitud de copia de expediente judicial electrónico

Aceptada

Ana Ruiz sandoval 48545093M

Solicitud ☒ Comunicaciones ☐ Requerimientos ☐ Resolución

notas (2)

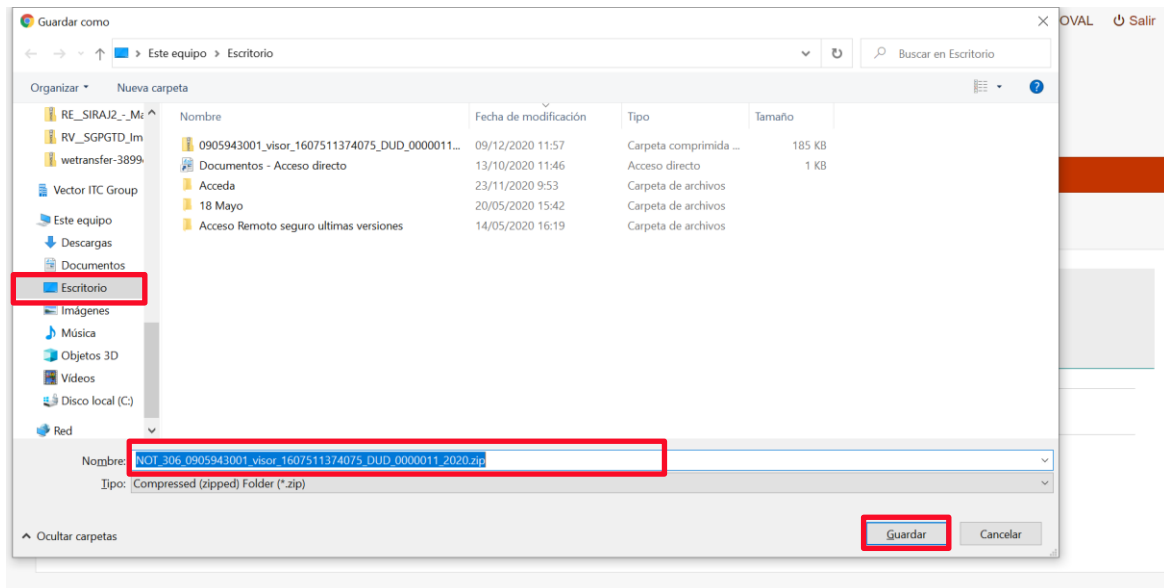
COM\_178\_1607844001\_visor\_1606308488974\_OAL\_0001207\_2018.zip 184.732 kb

23 de noviembre , 2020

Una vez desplegada la opción comunicaciones, clicamos **sobre el archivo en formato Zip**.

Se abre una ventana que nos permite guardar el archivo. Para ello, seleccionamos la ruta en la que alojarlo y pulsamos sobre el botón **Guardar**.



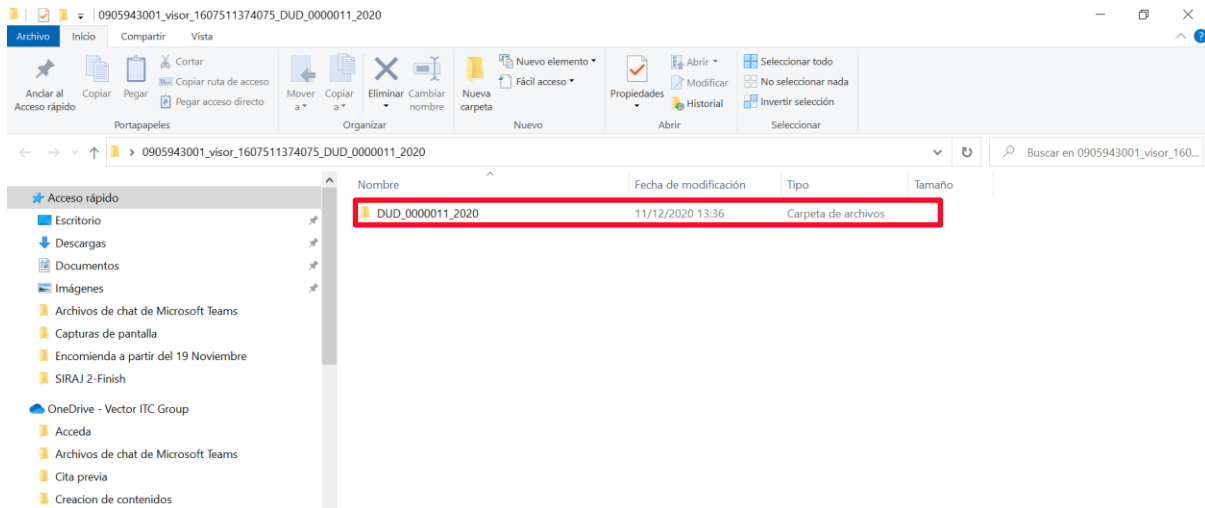


En la **barra inferior de nuestro navegador** podemos ver que el archivo ha sido descargado y podemos acceder a él clicando sobre esa carpeta, o dirigiéndonos a la **ruta en que lo hemos guardado** para poder **descomprimirlo** y así obtener los documentos que contiene el Expediente Judicial Electrónico.



Para descomprimirlo, situamos el cursor sobre **7-ZIP, Extraer Ficheros** y clicamos con el botón derecho del ratón.





## 5 CADUCIDAD DE LOS ARCHIVOS

Los ficheros que se compartan con los solicitantes en respuesta a su solicitud de acceso al expediente judicial electrónico se eliminarán de Acceda siguiendo las siguientes pautas:

1. Pasadas **48 horas** desde que **hayamos intentado descargar** el expediente judicial electrónico desde ACCEDA-Justicia.
2. En caso de que no hayamos intentado descargar el expediente judicial electrónico desde ACCEDA-Justicia, se **borrará pasados 30 días naturales desde la fecha de subida** del expediente por parte del funcionario a ACCEDA.

Las solicitudes, que seguirán estando disponibles en ACCEDA-Justicia a modo de historial, pasarán de estado aceptada a estado caducada en cualquiera de los dos casos anteriores.